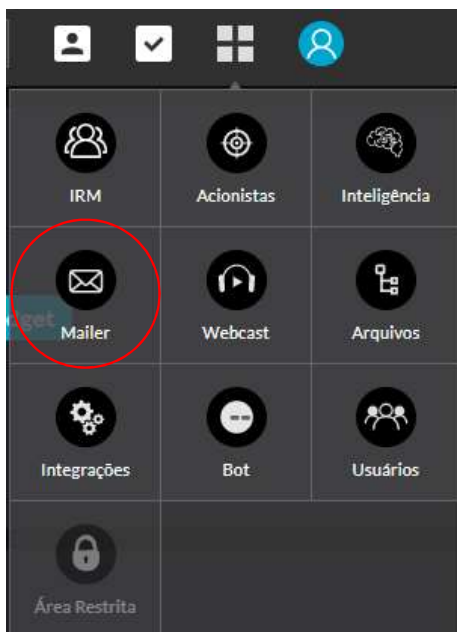


Mailer

Para se criar um mailing, basta acessar a aplicação Mailing no MZiQ:



Mailer

O sistema mostrará uma lista com os últimos mailings disparados e o Menu da Aplicação ao lado esquerdo e um filtro por idioma e status dos mailings. Para se criar um mailing novo, basta clicar em NOVO MAILING:

Mailer

- Meus mailings
- Contatos
- Grupos
- Templates
- Configurações
- Integrações File Manager

Meus mailings (2)

Idioma: Todos ▾ Status: Todos ▾ Filtrar mailings

NOVO MAILING

Assunto	Idioma	Última atualização	Status
teste	Português	17/02/2020 - 10:34:37	Rascunho
teste	Português	11/02/2020 - 09:23:34	

Mailer

A criação do mailing é dividida em três passos. Na primeira, se seleciona o Idioma e o Grupo que receberá o e-mail, e se escreve o Assunto que aparecerá no Mailing. Após isso, basta clicar em Próximo.

30

Editar mailing

teste

1

2

3

Idioma

Português

Assunto

teste

Grupos de destinatários

☐ Selecionar todos

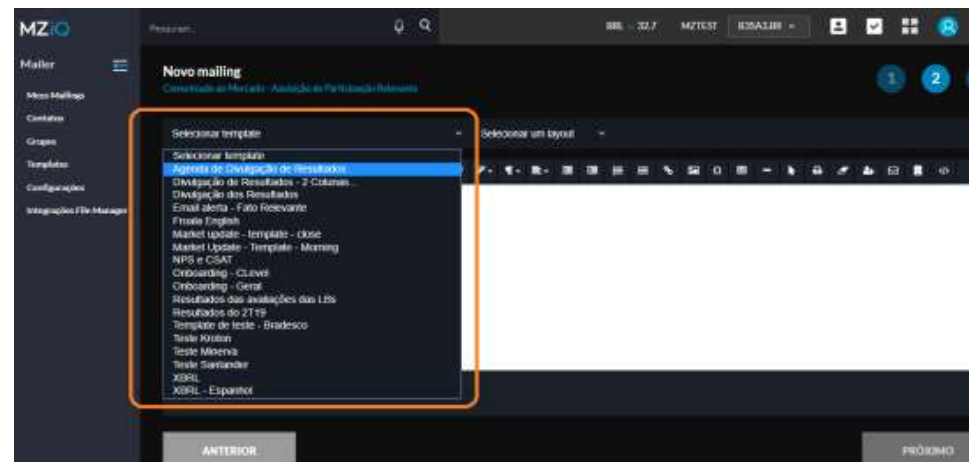
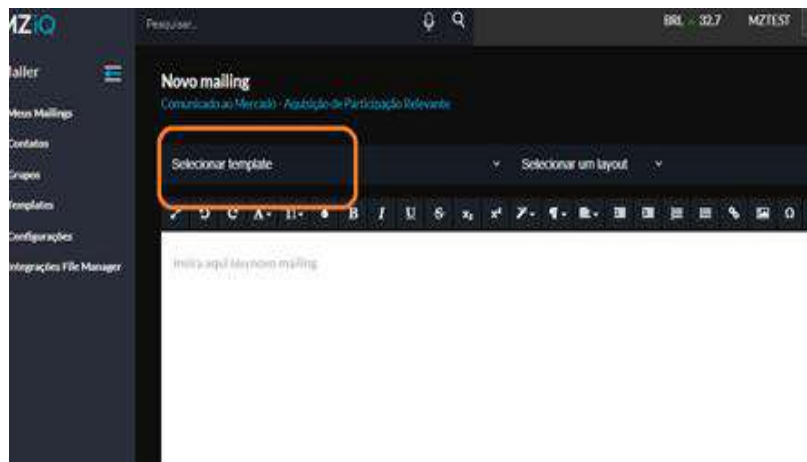
☐ Português1

PRÓXIMO

Mailer

No segundo passo é onde se cria o mailing. A nossa equipe da MZ já deixou preparado vários *templates* para agilizar o dia a dia da Companhia. Basta selecionar o *template* no local indicado e fazer as alterações necessárias. É possível expandir a tela para facilitar a visualização e também incluir um anexo, se desejado.

31



Mailer

Já no terceiro passo temos a página de validação e última checagem, com o layout do mailing a ser enviado, os grupos que receberão o mailing, assim como a possibilidade de agendamento de envio, envio de um mailing teste e o envio final do mailing.

32

Mailer

- Meus Mailings
- Contatos
- Grupos
- Templates
- Configurações
- Integrações File Manager

Novo mailing

Comunicado ao Mercado - Aquisição de Participação Relevante

1 2 3


Grupos de destinatários

[Lista em Português \(3\)](#)

☐ Agendar envio

Aconselhamos que envie um mailing de teste!
Caso não agende o disparo, este mailing será disparado ao término da configuração.

Revisão do layout



São Paulo, 3 de outubro de 2017 - A Empresa S.A. (B3: MZCS3) anuncia aos acionistas e ao mercado em geral sua Agenda de Divulgação dos Resultados referentes ao 2T17.

Divulgação de Resultados do 2T17
13 de outubro de 2017 - 6ª feira (após o fechamento do mercado)

Teleconferência | Webcast
16 de outubro de 2017 - 2ª feira
Em português com tradução simultânea para o inglês
Horário: 10h00 (Brasília) / 8h00 (US ET)
[Clique aqui para inserir no seu calendário](#)

Para se conectar:
Brasil: +55 11 3493 4001 / +55 11 3030 4001

ANTERIOR → ENVIAR TESTE → SALVAR TEMPLATE → ENVIAR

MZ

Mailer

Efetuando o disparo, você será direcionado a uma tela com os analytics do mailing enviado, com informações sobre recebimento, lista de enviados, abertos e muito mais.

33

