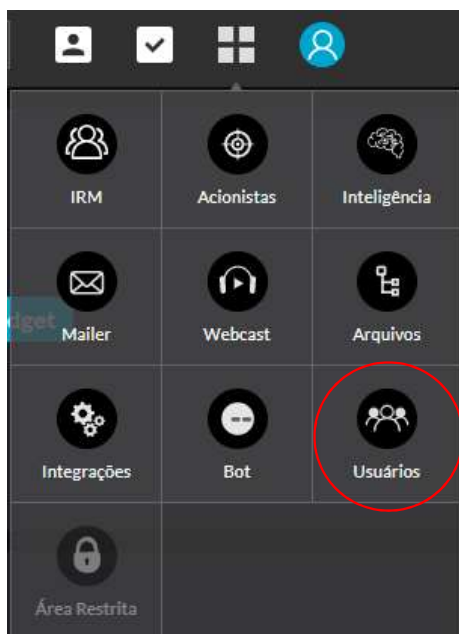


Usuários

Em **Usuários**, é possível visualizar os usuários cadastrados desse cliente



Usuários

Clicando em cima de “permissões” mostrará todos os acessos que o usuário possui. Para mais informações, clique em “+” dessa forma, conseguirá visualizar o total de permissões que o usuário possui.

x

Gerencie as permissões de: NOME

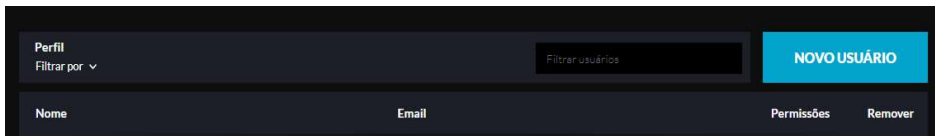
Permissões Atuais: 32

- + File Manager
- + Mailer
- + IRM
- + Webcast
- + Intelligence
- + Integrators

CONCLUIR

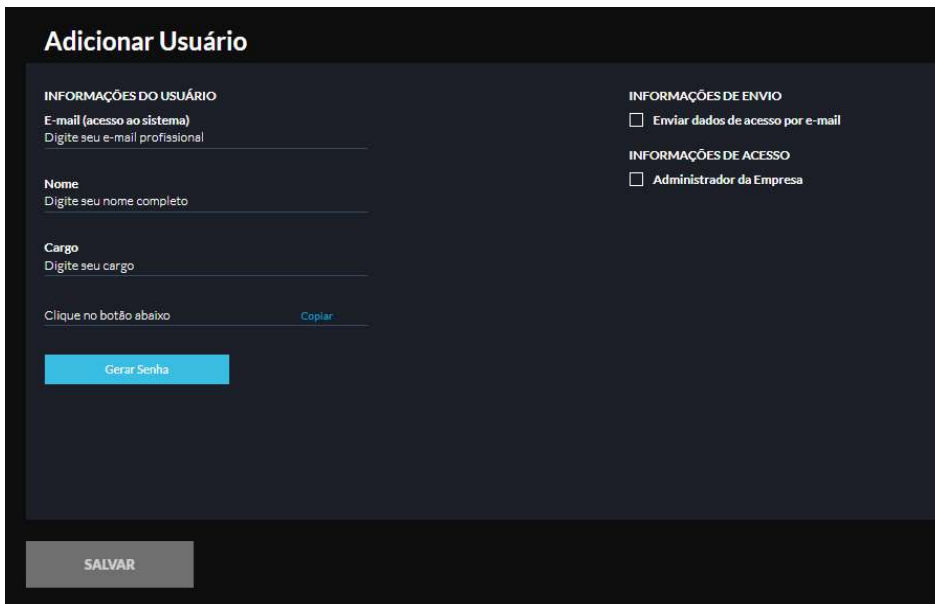
Usuários

Também é possível cadastrar **novo usuário**:



Nome	Email	Permissões	Remover
------	-------	------------	---------

Lembre-se de marcar opção “Enviar dados de acesso por e-mail” > Gerar Senha > Copiar e no final clicar em “Salvar”.



Adicionar Usuário

INFORMAÇÕES DO USUÁRIO
E-mail (acesso ao sistema)
Digite seu e-mail profissional

Nome
Digite seu nome completo

Cargo
Digite seu cargo

Clique no botão abaixo [Copiar](#)

[Gerar Senha](#)

INFORMAÇÕES DE ENVIO
☐ Enviar dados de acesso por e-mail

INFORMAÇÕES DE ACESSO
☐ Administrador da Empresa

[SALVAR](#)